



# Le baromètre Metronews / LCI du changement dans l'action politique

Septembre 2015

*“opinionway”*

15 place de la République 75003 Paris



## Rapport

metronews



**Contact :**

**Frédéric Micheau**

Directeur des études d'opinion / Directeur de département  
15, place de la République  
75003 PARIS

Tel : 01 78 94 90 00

Fax : 01 78 94 90 19

[fmicheau@opinion-way.com](mailto:fmicheau@opinion-way.com)

<http://www.opinion-way.com>

# “ MÉTHODOLOGIE

*“opinionway*

# “ Méthodologie



▶ Étude réalisée auprès d'un échantillon de 1021 personnes, représentatif de la population française âgée de 18 ans et plus.



▶ L'échantillon a été constitué selon la méthode des quotas, au regard des critères de sexe, d'âge, de catégorie socioprofessionnelle du chef de famille, après stratification par région et catégorie d'agglomération.



▶ OpinionWay a réalisé cette enquête en appliquant les procédures et règles de la norme ISO 20252.



▶ Mode d'interrogation : L'échantillon a été interrogé par téléphone au domicile des personnes.



▶ Dates de terrain : les interviews ont été réalisées du 9 au 12 septembre 2015.



▶ OpinionWay rappelle par ailleurs que les résultats de ce sondage doivent être lus en tenant compte des marges d'incertitude : 2 à 3 points au plus pour un échantillon de 1000 répondants.

L'ensemble des images utilisées dans ce document sont sous licence creative commons : Palais de l'Élysée By Eric Pouhier, François Bayrou By Regions Democrates 2010, Nicolas Sarkozy by Roberto Stuckert Filh-PR, François Hollande By Charles Hendelus, Christiane Taubira By Guillaume Paumier, Marisol Touraine By Ludovic Lepeltier, Jean-Yves Le Drian By Pymouss, Laurent Fabius By Olivier Ezratty, Manuel Valls By Jackolan1, Michel Sapin By Marie-Lan Nguyen, Marine LePen by Front National - Jean-Luc Mélenchon by Place au Peuple, Jean-Christophe Lagarde By Marie-Lan Nguyen, François Fillon By Marie-Lan Nguyen, Laurent Wauquiez By MEDEF, Nathalie Kosciusko-Morizet By Marie-Lan Nguyen, Xavier Bertrand By Lordkirbs, Bruno Le Maire by Siren-Com, Bernard Cazeneuve By Das österreichische Außenministerium, Ségolène Royal By Jackolan1, Myriam El Khomri By Claude TRUONG-NGOC, Fleur Pellerin By Lionel Allorge, Stéphane Le Foll By Jackolan1.



# Méthodologie

La satisfaction à l'égard de l'action de 12 Ministres a été mesurée sur la base du libellé de leur fonction exacte, soit :

- ▶ Emmanuel MACRON, ministre de l'Economie, de l'industrie et du numérique
- ▶ Laurent FABIUS, ministre des Affaires étrangères et du Développement international
- ▶ Ségolène ROYAL, ministre de l'Écologie, du Développement durable et de l'Énergie
- ▶ Christiane TAUBIRA, Garde des Sceaux, ministre de la Justice
- ▶ Michel SAPIN, ministre des Finances et des Comptes publics
- ▶ Myriam EL KHOMRI, ministre du Travail, de l'Emploi, de la formation professionnelle
- ▶ Jean-Yves LE DRIAN, ministre de la Défense
- ▶ Bernard CAZENEUVE, ministre de l'Intérieur
- ▶ Najat VALLAUD-BELKACEM\*, ministre de l'Éducation nationale, de l'enseignement supérieur et de la recherche
- ▶ Fleur PELLERIN, ministre de la Culture et de la Communication
- ▶ Marisol TOURAINE\*, Ministre des Affaires sociales, de la Santé et des droits des femmes
- ▶ Stéphane LE FOLL, ministre de l'Agriculture, de l'Agroalimentaire et de la Forêt, porte-parole du Gouvernement

*\*Les Ministres dont le nom est suivi d'une astérisque étaient évalués sur la base du libellé de leur ancienne fonction avant le remaniement du 26 août 2014.*

01



## Le palmarès de l'action de l'exécutif



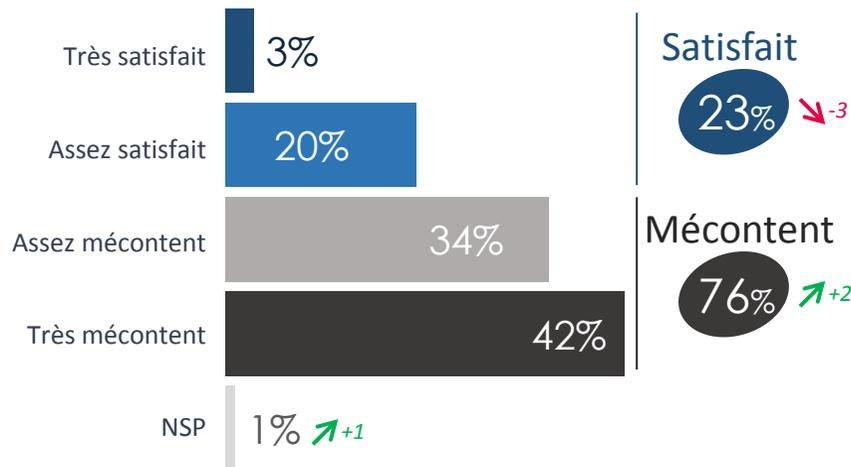
# Le palmarès de l'action de l'exécutif

Q: Êtes-vous très satisfait, assez satisfait, assez mécontent ou très mécontent de l'action de François Hollande comme Président de la République ?



## Satisfaction envers l'action du Président François Hollande

Ensemble des Français



↗ ↘ Evolutions depuis juillet 2015

Détail selon le vote au premier tour de la présidentielle





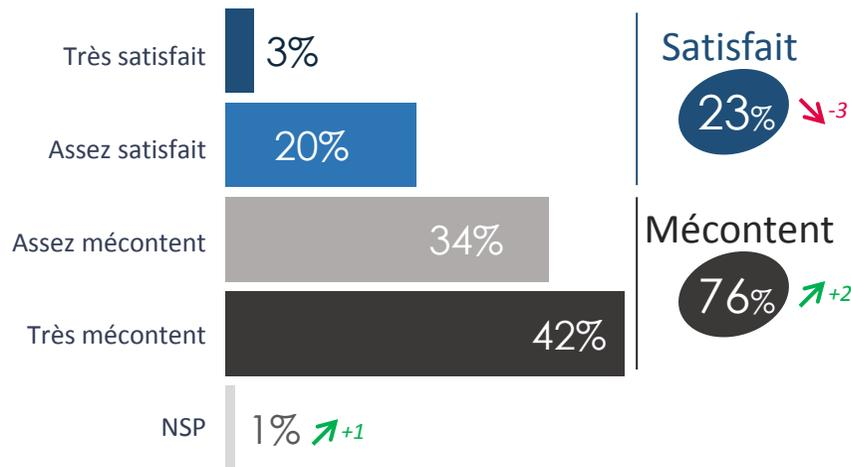
# Le palmarès de l'action de l'exécutif

Q: Êtes-vous très satisfait, assez satisfait, assez mécontent ou très mécontent de l'action de François Hollande comme Président de la République ?



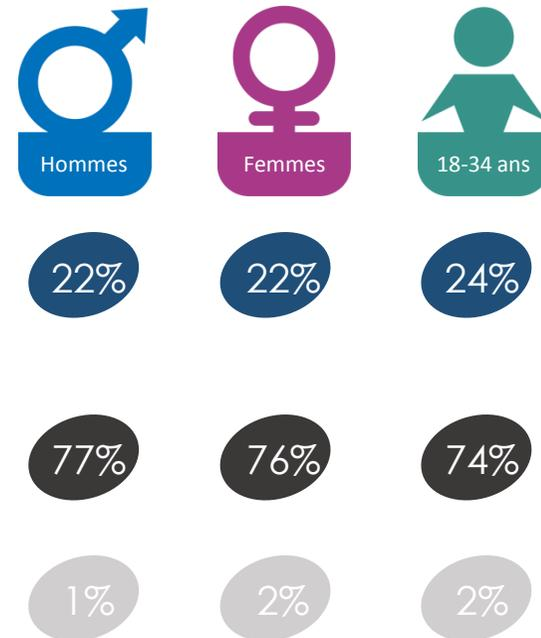
## Satisfaction envers l'action du Président François Hollande

Ensemble des Français



↗ ↘ Evolutions depuis juillet 2015

Détail selon le sexe et l'âge





# Le palmarès de l'action de l'exécutif

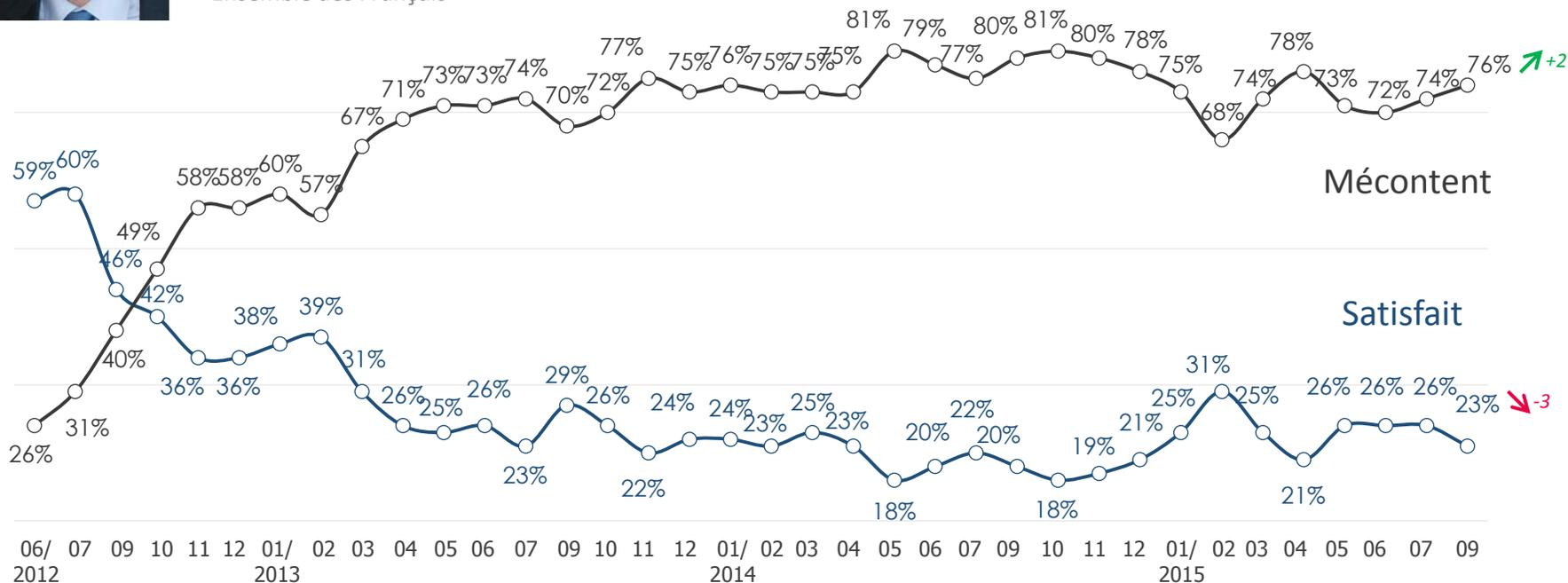
Evolutions depuis juin 2012 – Ensemble des Français

Q: Êtes-vous très satisfait, assez satisfait, assez mécontent ou très mécontent de l'action de François Hollande comme Président de la République ?



## Satisfaction envers l'action du Président François Hollande

Ensemble des Français



Mécontent

Satisfait

↑+2

↓-3





# Le palmarès de l'action de l'exécutif

Evolutions depuis juin 2012 – Détail selon le vote au premier tour en 2012

Q: Êtes-vous très satisfait, assez satisfait, assez mécontent ou très mécontent de l'action de François Hollande comme Président de la République ?



François Hollande



Jean-Luc Mélenchon



François Bayrou



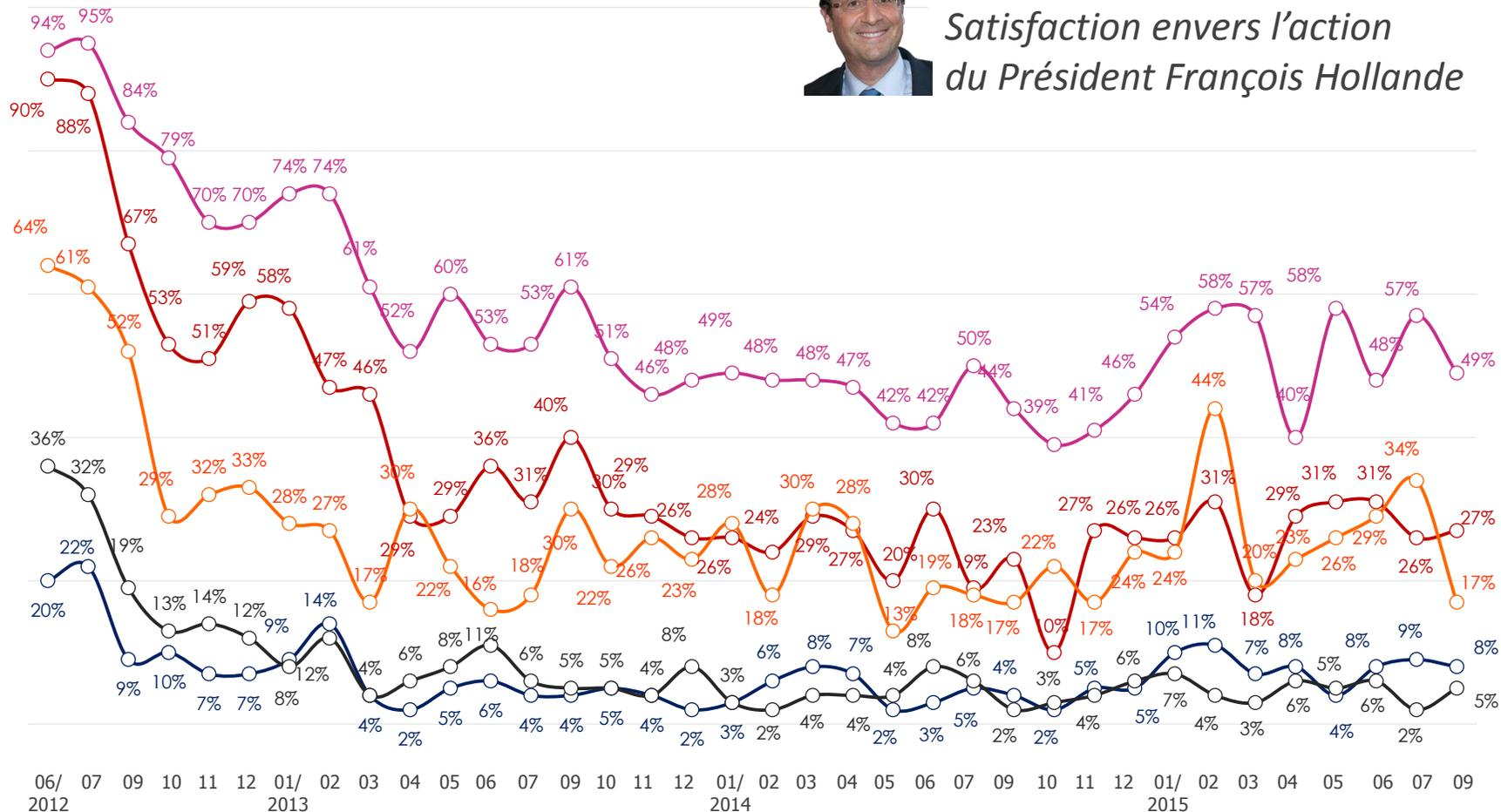
Marine Le Pen



Nicolas Sarkozy



## Satisfaction envers l'action du Président François Hollande





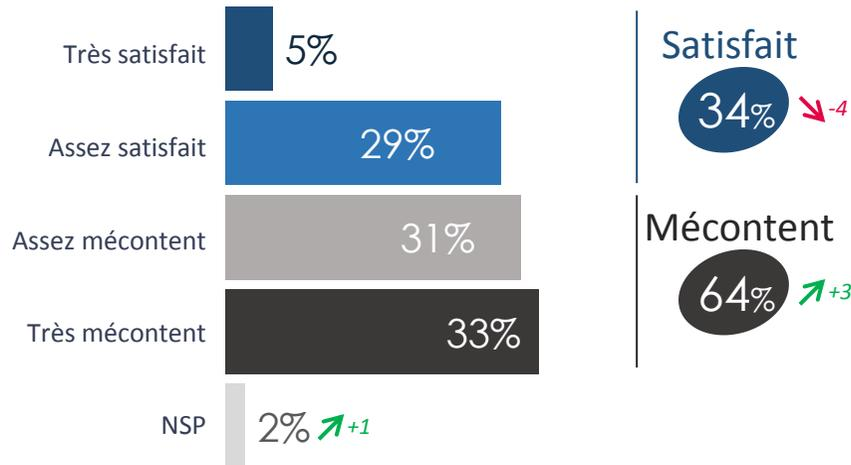
# Le palmarès de l'action de l'exécutif

Q: Êtes-vous très satisfait, assez satisfait, assez mécontent ou très mécontent de l'action de Manuel Valls comme Premier ministre ?



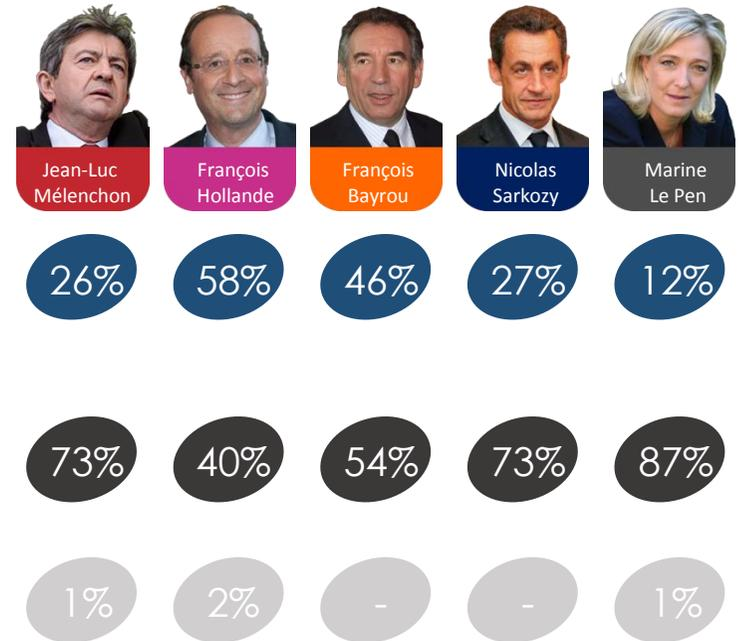
## Satisfaction envers l'action du Premier ministre Manuel Valls

Ensemble des Français



↗ ↘ Evolutions depuis juillet 2015

Détail selon le vote au premier tour de la présidentielle





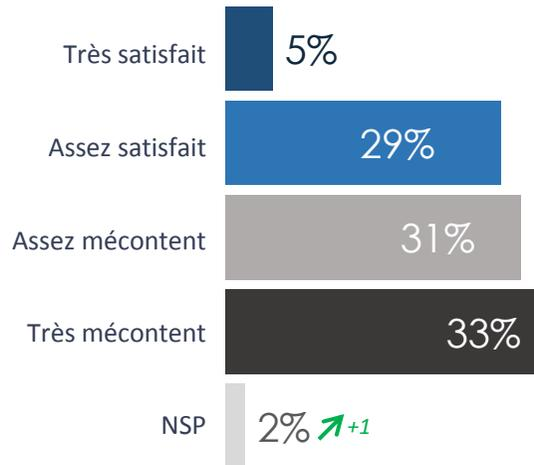
# Le palmarès de l'action de l'exécutif

Q: Êtes-vous très satisfait, assez satisfait, assez mécontent ou très mécontent de l'action de Manuel Valls comme Premier ministre ?



## Satisfaction envers l'action du Premier ministre Manuel Valls

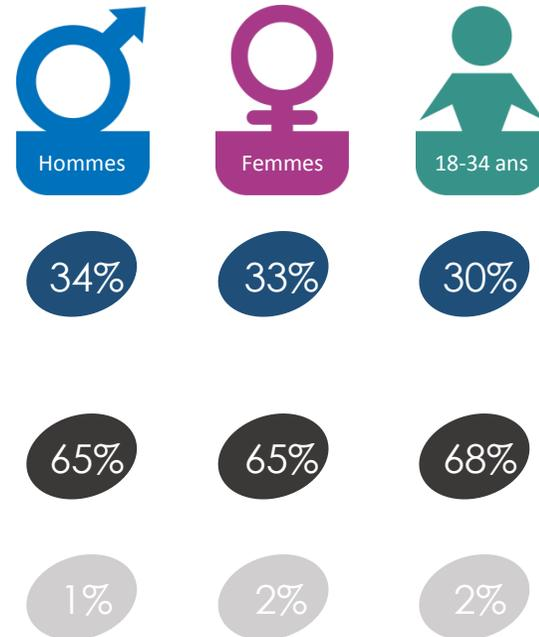
Ensemble des Français



Satisfait  
34% ↘-4

Mécontent  
64% ↗+3

Détail selon le sexe et l'âge



↗ ↘ Evolutions depuis juillet 2015



# Le palmarès de l'action de l'exécutif

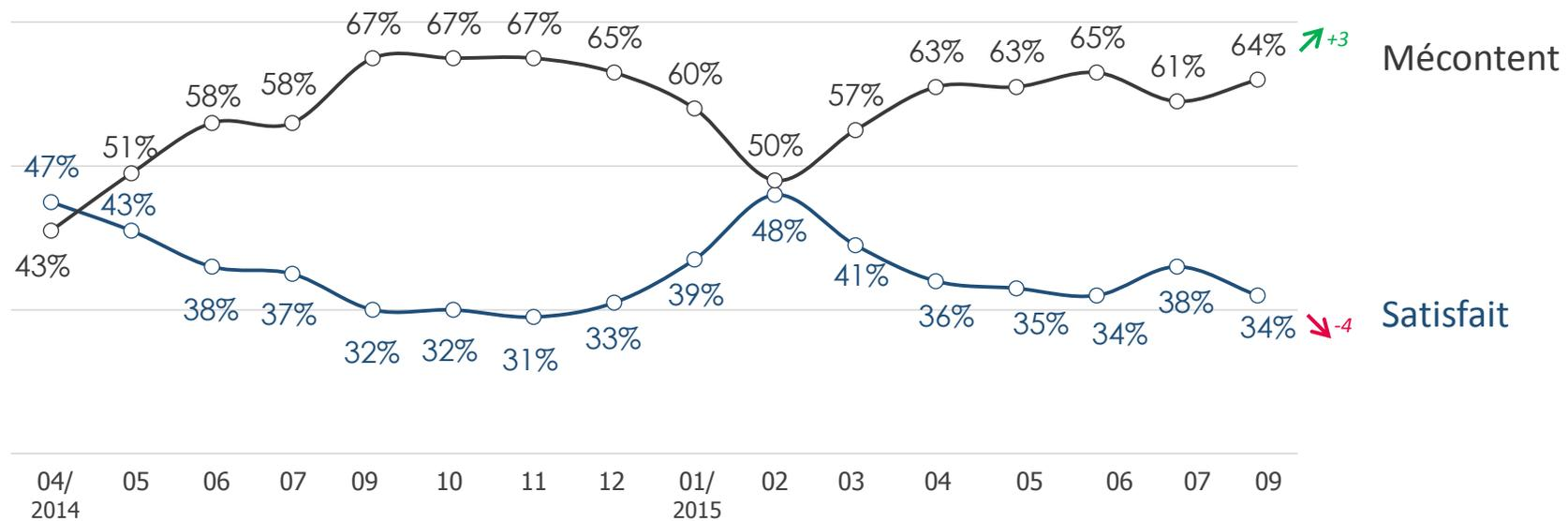
Evolutions depuis juin 2012 – Ensemble des Français

Q: Êtes-vous très satisfait, assez satisfait, assez mécontent ou très mécontent de l'action de Manuel Valls comme Premier ministre ?



## Satisfaction envers l'action du Premier ministre Manuel Valls

Ensemble des Français





# Le palmarès de l'action de l'exécutif

Evolutions depuis juin 2012 – Détail selon le vote au premier tour en 2012

Q: Êtes-vous très satisfait, assez satisfait, assez mécontent ou très mécontent de l'action de Manuel Valls comme Premier ministre ?



Satisfaction envers l'action du Premier ministre Manuel Valls



François Hollande



François Bayrou



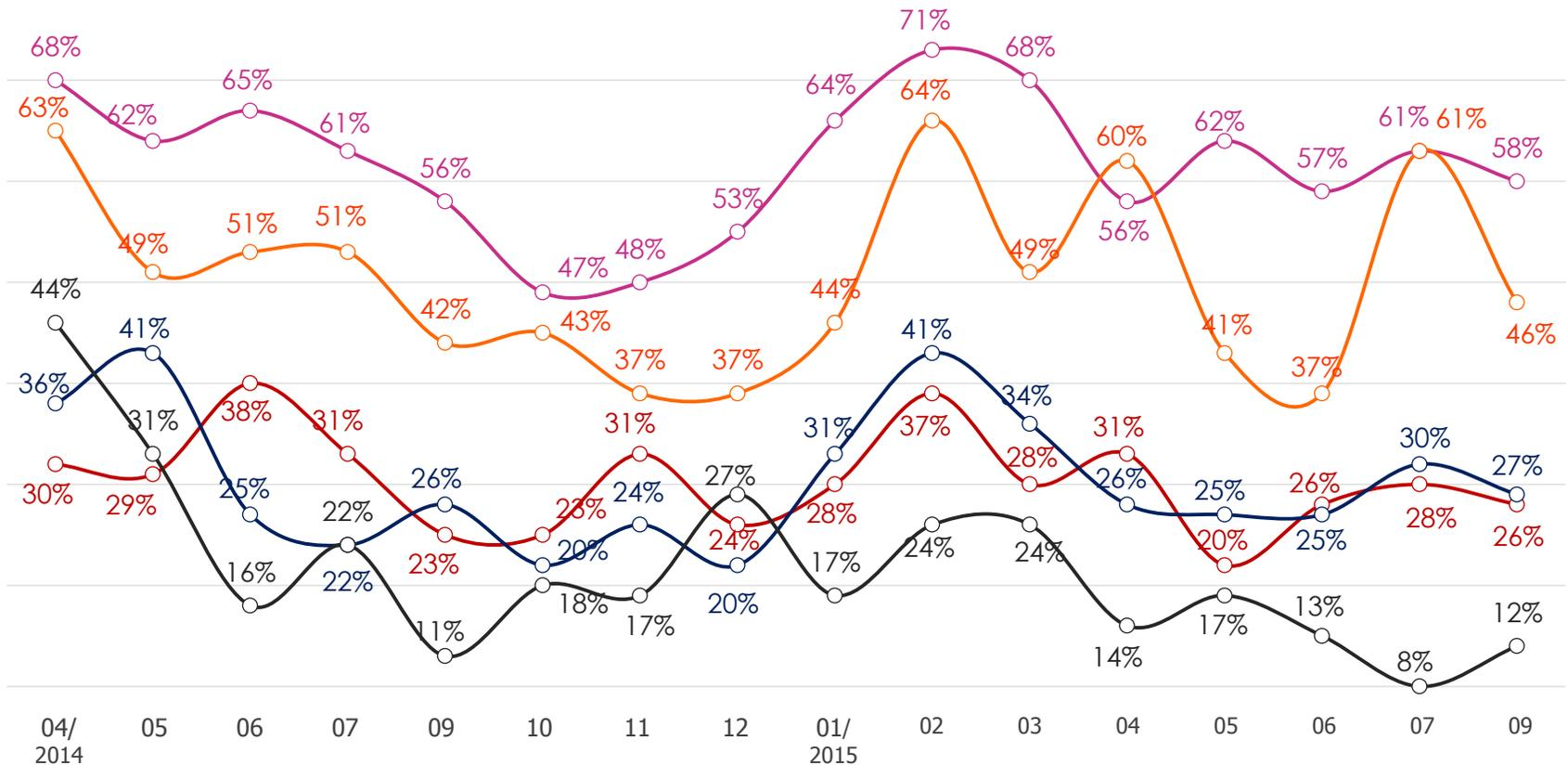
Marine Le Pen



Nicolas Sarkozy



Jean-Luc Mélenchon





# Le palmarès de l'action de l'exécutif

Evolutions comparées avec le précédent quinquennat

### Satisfaction envers l'action du Président de la République (% Satisfaits)



Nicolas Sarkozy



François Hollande

### Satisfaction envers l'action du Premier ministre (% Satisfaits)



François Fillon



Manuel Valls

Le baromètre Metronews / LCI du changement dans l'action politique

**02**



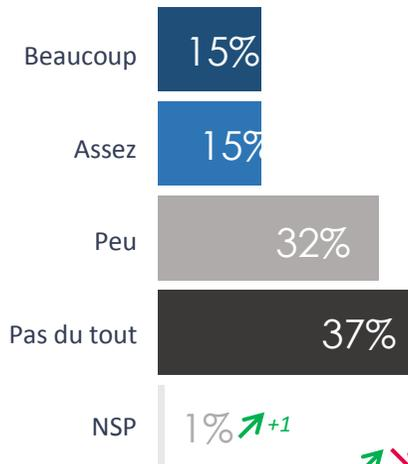
La perception du changement



# La perception du changement

Q : Diriez-vous que depuis l'élection de François Hollande, les choses changent en France ?

## Ensemble des Français

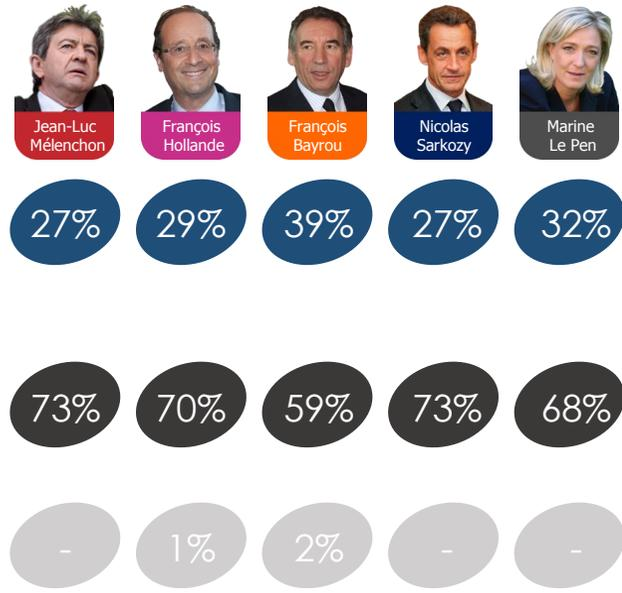


**Changent**  
30% ↘-8

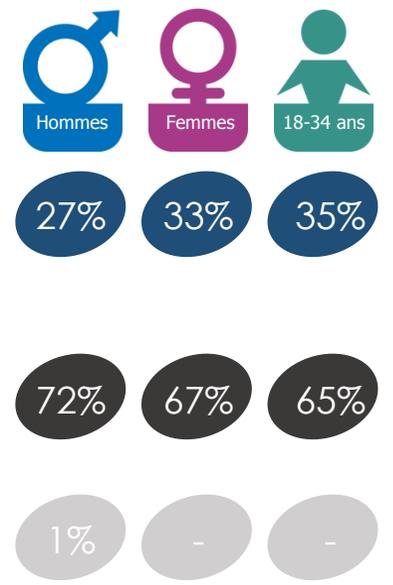
**Ne changent pas**  
69% ↗+7

↗ ↘ Evolutions depuis juillet 2015

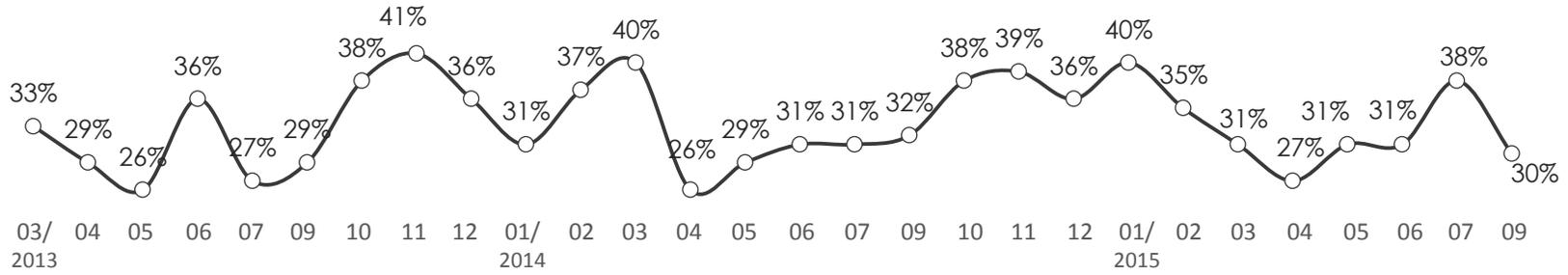
Détail selon le vote au premier tour de la présidentielle



Détail selon le sexe et l'âge



## Evolutions - % « les choses changent »







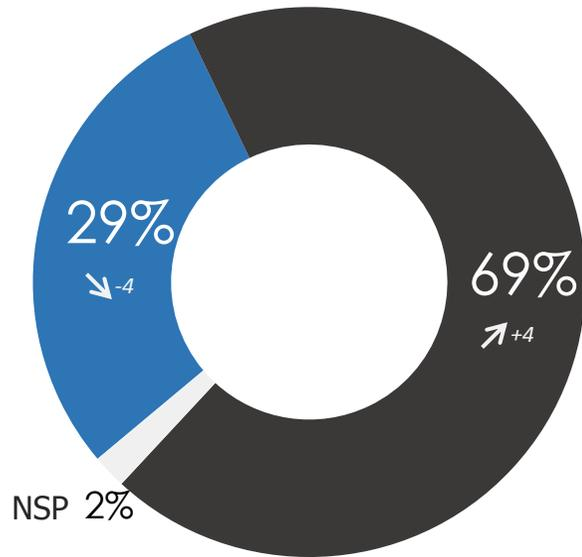
# La perception du changement

Q : Et diriez-vous que ce changement va... ?

Base : perçoivent un changement (30% des Français)

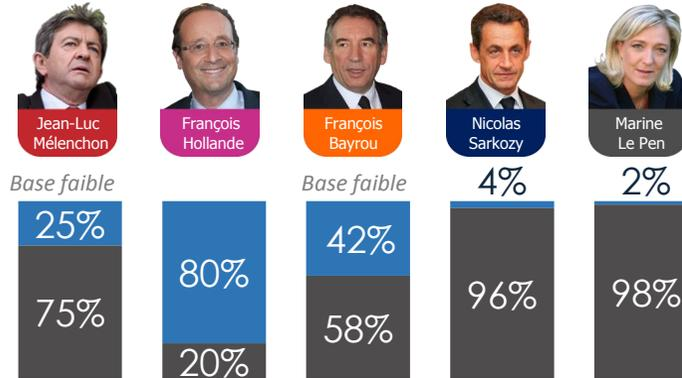
...dans le bon sens

...dans le mauvais sens

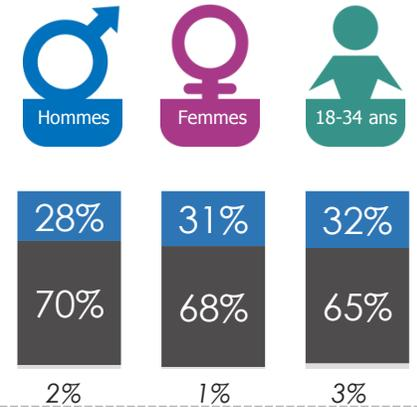


Evolutions depuis juillet 2015

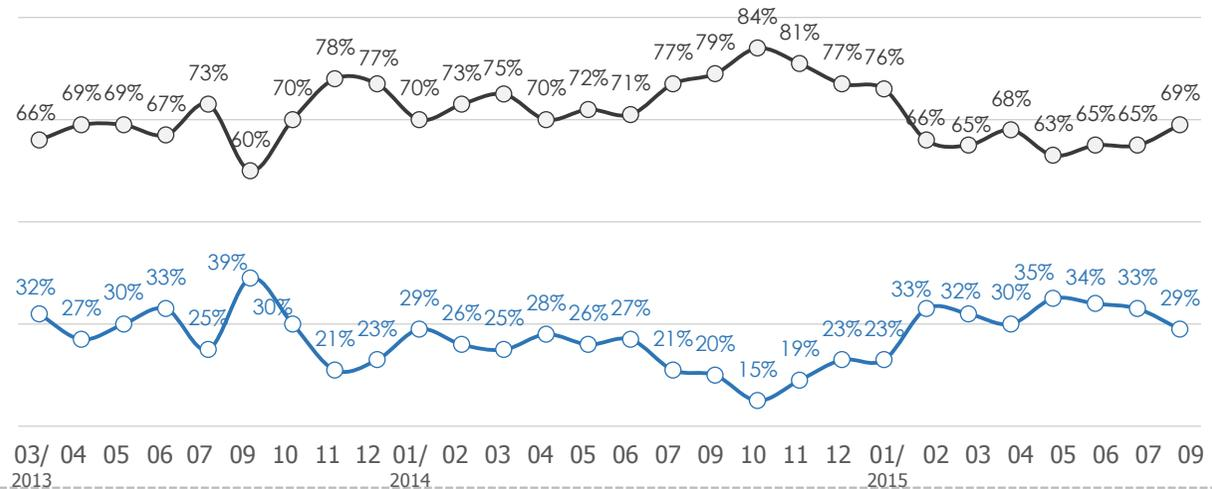
Détail selon le vote au premier tour de la présidentielle



Détail selon le sexe et l'âge



Evolutions (Base : Français percevant un changement)



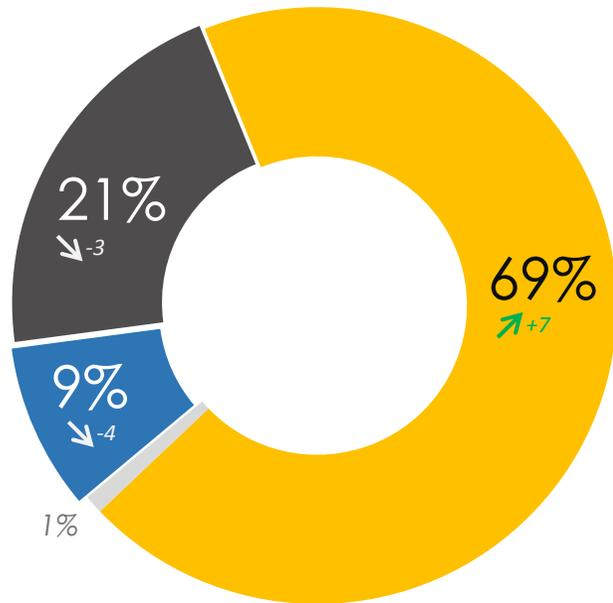


# L'indicateur de la perception du changement

Q : Diriez-vous que depuis l'élection de François Hollande, les choses changent en France ?

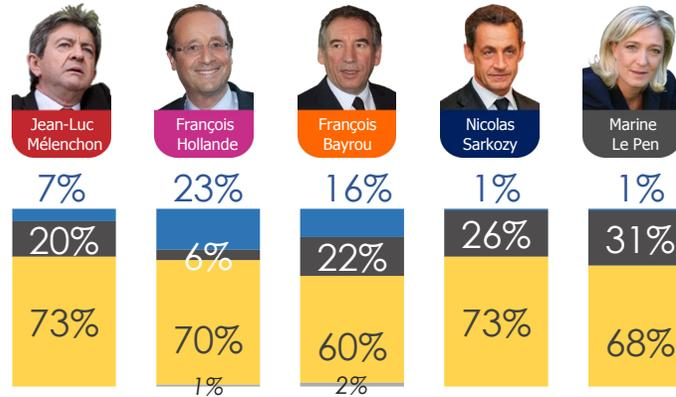
Q : Et diriez-vous que ce changement va... ?

## Ensemble des Français

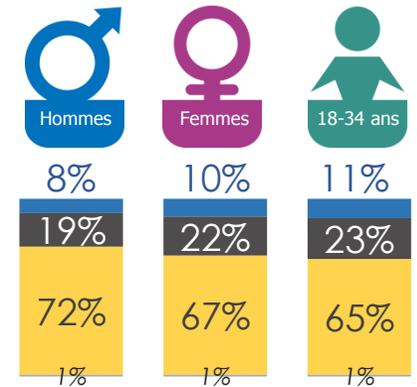


↗ ↘ Evolutions depuis juillet 2015

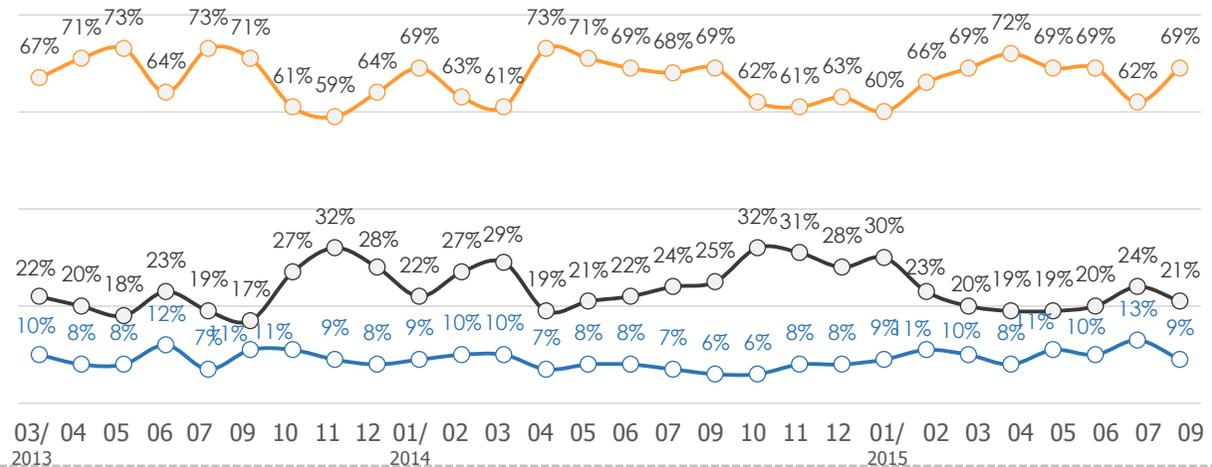
## Détail selon le vote au premier tour de la présidentielle



## Détail selon le sexe et l'âge



## Evolutions (Base : Français percevant un changement)



Le baromètre Metronews / LCI du changement dans l'action politique

**03**



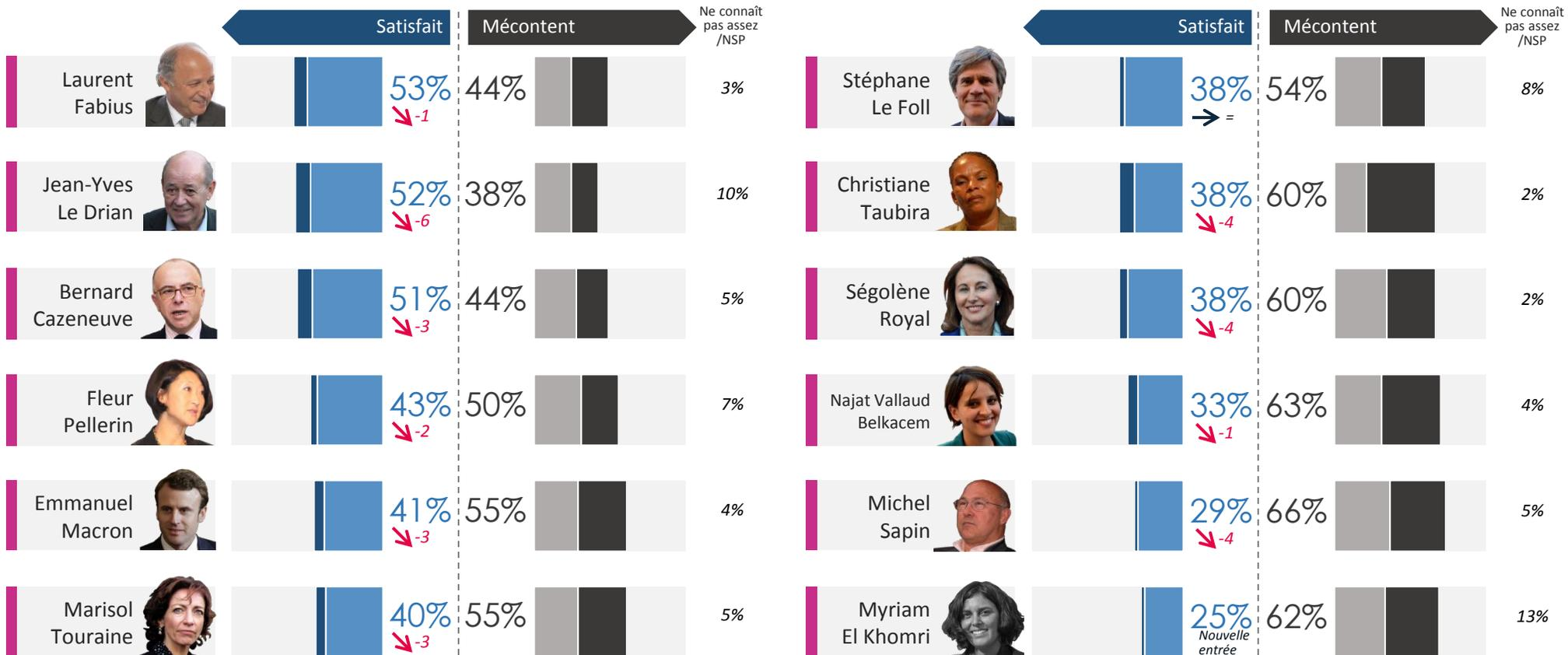
Le palmarès de l'action  
gouvernementale



# Le palmarès de l'action gouvernementale

Satisfaction comparée

Q : Êtes-vous très satisfait, assez satisfait, assez mécontent ou très mécontent de l'action de ... comme ministre de ... ?



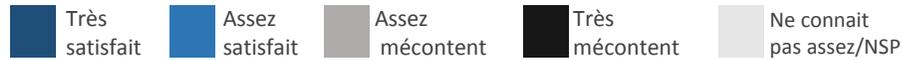
↗ ↘ Evolutions depuis juillet 2015



# Le palmarès de l'action gouvernementale

Satisfaction détaillée – Détail selon le vote à la présidentielle - 1/2

Q : Êtes-vous très satisfait, assez satisfait, assez mécontent ou très mécontent de l'action de ... comme ministre de ... ?



« % Satisfait » selon le vote au premier tour de la présidentielle



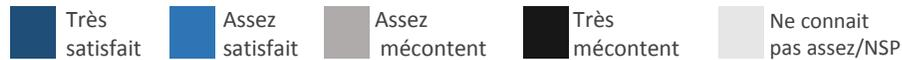
Ministre	Satisfaction					Satisfait		« % Satisfait » selon le vote au premier tour de la présidentielle				
	Très satisfait	Assez satisfait	Assez mécontent	Très mécontent	Ne connaît pas assez/NSP	Satisfait	Mécontent	J-L Mélenchon	F Hollande	F Bayrou	N Sarkozy	M Le Pen
Laurent Fabius	8%	45%	22%	22%	3%	53%	44%	53%	73%	55%	57%	24%
Jean-Yves Le Drian	9%	43%	22%	16%	10%	52%	38%	48%	70%	59%	58%	32%
Bernard Cazeneuve	9%	42%	25%	19%	5%	51%	44%	38%	73%	65%	51%	31%
Fleur Pellerin	4%	39%	28%	22%	7%	43%	50%	49%	57%	41%	43%	21%
Emmanuel Macron	6%	35%	26%	29%	4%	41%	55%	25%	54%	51%	50%	22%
Marisol Touraine	6%	34%	26%	29%	5%	40%	55%	48%	58%	48%	27%	24%



# Le palmarès de l'action gouvernementale

Satisfaction détaillée – Détail selon le vote à la présidentielle - 2/2

Q : Êtes-vous très satisfait, assez satisfait, assez mécontent ou très mécontent de l'action de ... comme ministre de ... ?



« % Satisfait » selon le vote au premier tour de la présidentielle



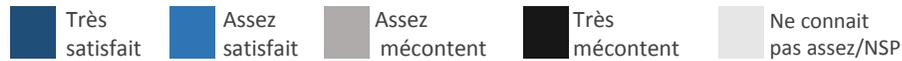
		Satisfait					Mécontent						
		Très satisfait	Assez satisfait	Assez mécontent	Très mécontent	Ne connaît pas assez/NSP	« % Satisfait » selon le vote au premier tour de la présidentielle						
	Stéphane Le Foll	3%	35%	28%	26%	8%	38%	54%	33%	60%	29%	32%	22%
	Christiane Taubira	9%	29%	19%	41%	2%	38%	60%	62%	66%	29%	16%	14%
	Ségolène Royal	5%	33%	31%	29%	2%	38%	60%	47%	60%	30%	33%	16%
	Najat Vallaud-Belkacem	6%	27%	28%	35%	4%	33%	63%	42%	59%	28%	20%	14%
	Michel Sapin	2%	27%	33%	33%	5%	29%	66%	33%	49%	29%	21%	9%
	Myriam El Khomri	2%	23%	30%	32%	13%	25%	62%	26%	36%	18%	17%	15%



# Le palmarès de l'action gouvernementale

Satisfaction détaillée – Détail selon le sexe et l'âge (1/2)

Q : Êtes-vous très satisfait, assez satisfait, assez mécontent ou très mécontent de l'action de ... comme ministre de ... ?



« % Satisfait » selon le sexe et l'âge



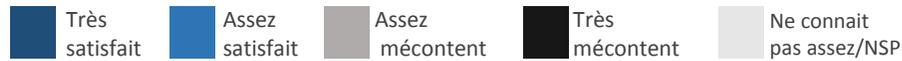
	Satisfait					Mécontent				
	Très satisfait	Assez satisfait	Assez mécontent	Très mécontent	Ne connaît pas assez/NSP	Hombres	Femmes	18-34 ans		
Laurent Fabius	8%	45%	22%	22%	3%	53%	44%	55%	52%	51%
Jean-Yves Le Drian	9%	43%	22%	16%	10%	52%	38%	57%	48%	47%
Bernard Cazeneuve	9%	42%	25%	19%	5%	51%	44%	55%	47%	43%
Fleur Pellerin	4%	39%	28%	22%	7%	43%	50%	42%	43%	47%
Emmanuel Macron	6%	35%	26%	29%	4%	41%	55%	43%	41%	39%
Marisol Touraine	6%	34%	26%	29%	5%	40%	55%	39%	40%	47%



# Le palmarès de l'action gouvernementale

Satisfaction détaillée – Détail selon le sexe et l'âge (2/2)

Q : Êtes-vous très satisfait, assez satisfait, assez mécontent ou très mécontent de l'action de ... comme ministre de ... ?



« % Satisfait » selon le sexe et l'âge



	Satisfait					Mécontent		
	Très satisfait	Assez satisfait	Assez mécontent	Très mécontent	Ne connaît pas assez/NSP	Homes	Femmes	18-34 ans
 Stéphane Le Foll	3%	35%	28%	26%	8%	38%	38%	41%
 Christiane Taubira	9%	29%	19%	41%	2%	37%	39%	46%
 Ségolène Royal	5%	33%	31%	29%	2%	36%	39%	43%
 Najat Vallaud-Belkacem	6%	27%	28%	35%	4%	35%	31%	32%
 Michel Sapin	2%	27%	33%	33%	5%	29%	29%	34%
 Myriam El Khomri	2%	23%	30%	32%	13%	24%	24%	29%





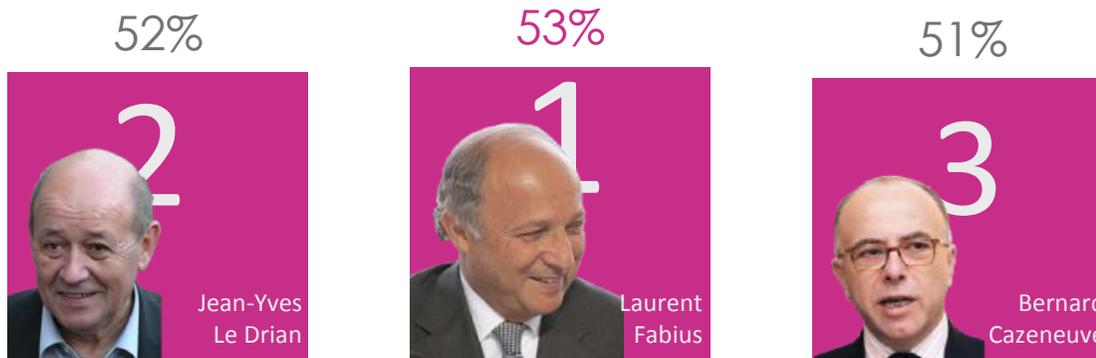
# Le palmarès de l'action gouvernementale

Les Podiums

Q : Êtes-vous très satisfait, assez satisfait, assez mécontent ou très mécontent de l'action de ... comme ministre de ... ?

## Ensemble des Français

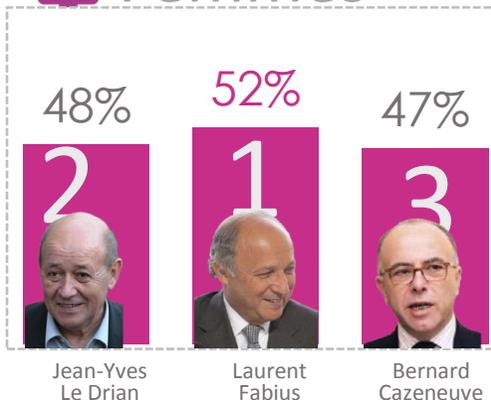
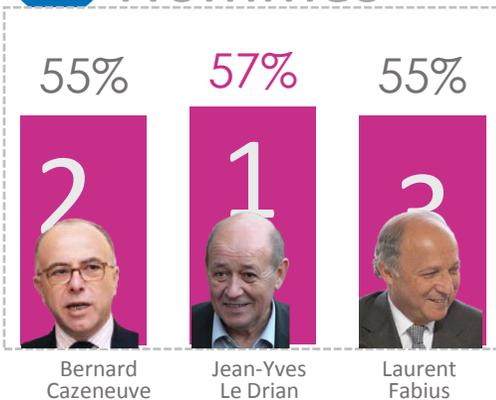
Note : Les ex-æquo sont départagés par le taux de mécontents.



## ♂ Hommes

## ♀ Femmes

## 👤 18-34 ans





# Le palmarès de l'action gouvernementale

Evolution de la satisfaction (1/4)

Q : Êtes-vous très satisfait, assez satisfait, assez mécontent ou très mécontent de l'action de ... comme ministre de ... ?



06/ 07 09 10 11 12 01/ 02 03 04 05 06 07 09 10 11 12 01/ 02 03 04 05 06 07 09  
 2012 2013 2014 2015

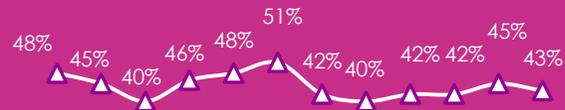


# Le palmarès de l'action gouvernementale

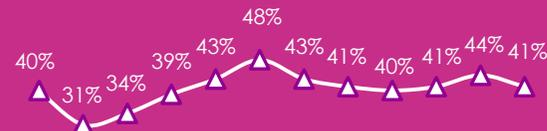
Evolution de la satisfaction (2/4)

Q : Êtes-vous très satisfait, assez satisfait, assez mécontent ou très mécontent de l'action de ... comme ministre de ... ?

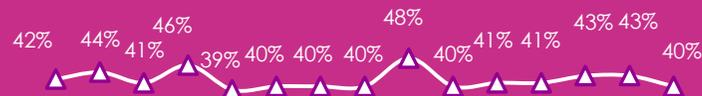
Fleur Pellerin



Emmanuel Macron



Marisol Touraine



06/ 07 09 10 11 12 01/ 02 03 04 05 06 07 09 10 11 12 01/ 02 03 04 05 06 07 09 2012 2013 2014 2015



# Le palmarès de l'action gouvernementale

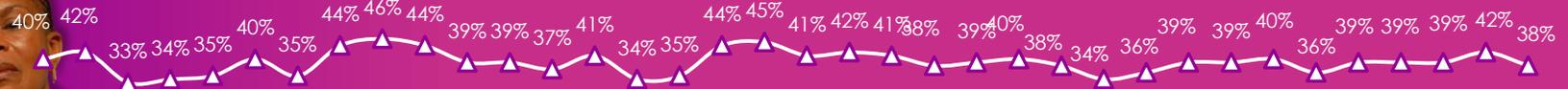

Evolution de la satisfaction (3/4)

Q : Êtes-vous très satisfait, assez satisfait, assez mécontent ou très mécontent de l'action de ... comme ministre de ... ?

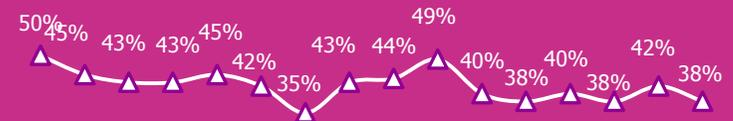
Stéphane Le Foll



Christiane Taubira



Ségolène Royal



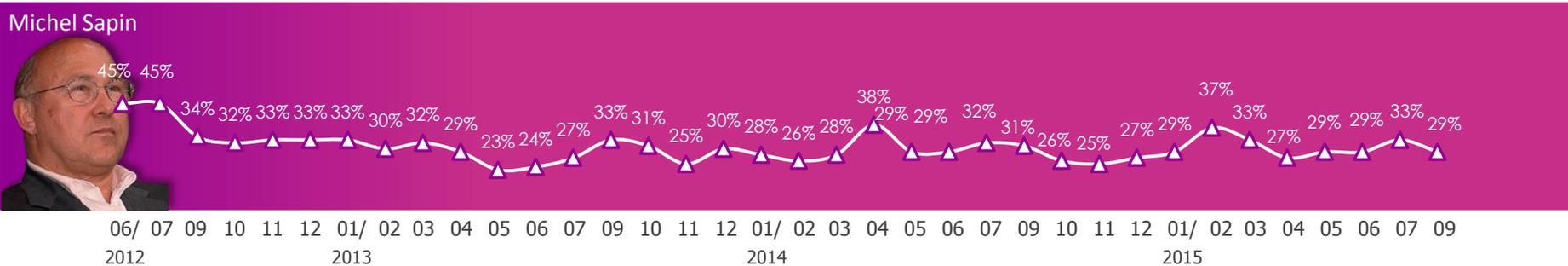
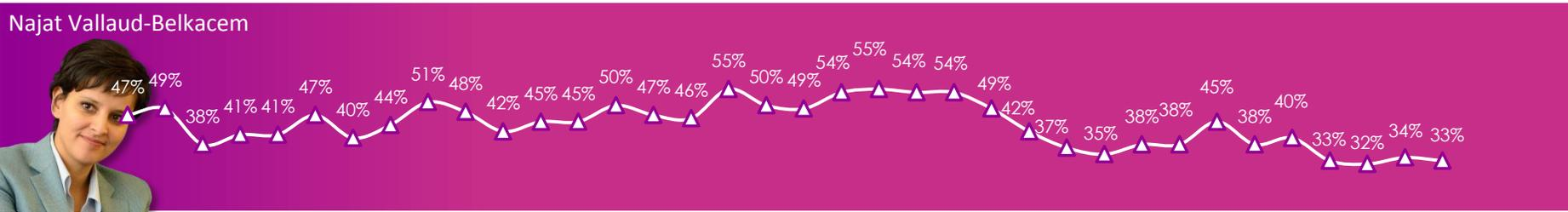
06/ 07 09 10 11 12 01/ 02 03 04 05 06 07 09 10 11 12 01/ 02 03 04 05 06 07 09  
2012 2013 2014 2015



# Le palmarès de l'action gouvernementale

Evolution de la satisfaction (4/4)

Q : Êtes-vous très satisfait, assez satisfait, assez mécontent ou très mécontent de l'action de ... comme ministre de ... ?



**04**



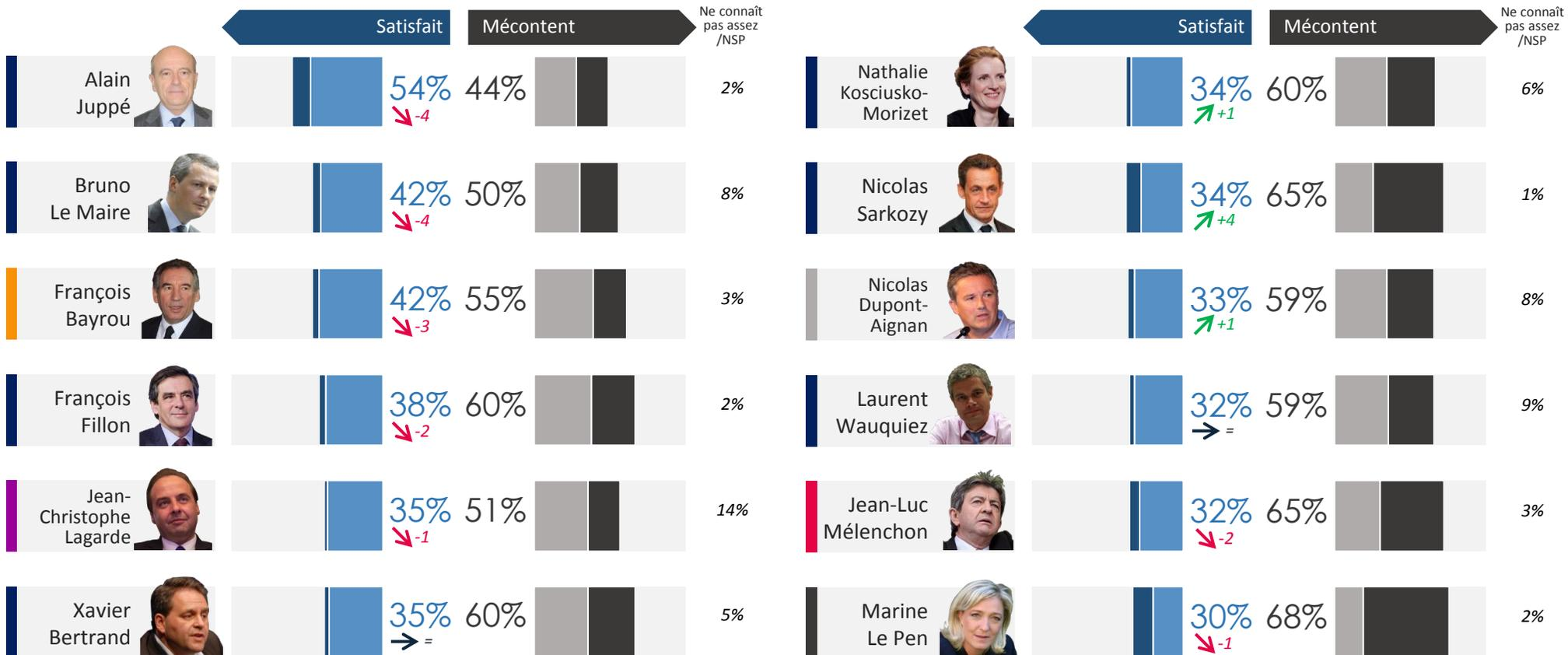
## Le palmarès des autres leaders politiques



# Le palmarès des autres leaders politiques

Satisfaction comparée

Q: Êtes-vous très satisfait, assez satisfait, assez mécontent ou très mécontent de l'action de ... comme dirigeant ...



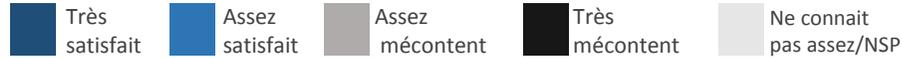
↗ ↘ Evolutions depuis juillet 2015



# Le palmarès des autres leaders politiques

Satisfaction détaillée – Détail selon le vote à la présidentielle - 1/2

Q: Êtes-vous très satisfait, assez satisfait, assez mécontent ou très mécontent de l'action de ... comme dirigeant ...



« % Satisfait » selon le vote au premier tour de la présidentielle



	Satisfait					Mécontent				
	Très satisfait	Assez satisfait	Assez mécontent	Très mécontent	Ne connaît pas assez/NSP	Très satisfait	Assez satisfait	Assez mécontent	Très mécontent	Ne connaît pas assez/NSP
Alain Juppé	11%	43%	25%	19%	2%	54%	44%	44%	53%	38%
Bruno Le Maire	5%	37%	27%	23%	8%	42%	50%	19%	27%	39%
François Bayrou	4%	38%	35%	20%	3%	42%	55%	40%	49%	27%
François Fillon	4%	34%	34%	26%	2%	38%	60%	19%	31%	36%
Jean-Christophe Lagarde	2%	33%	32%	19%	14%	35%	51%	22%	29%	33%
Xavier Bertrand	3%	32%	32%	28%	5%	35%	60%	15%	20%	30%

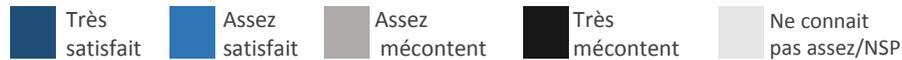




# Le palmarès des autres leaders politiques

Satisfaction détaillée – Détail selon le vote à la présidentielle - 2/2

Q: Êtes-vous très satisfait, assez satisfait, assez mécontent ou très mécontent de l'action de ... comme dirigeant ...



« % Satisfait » selon le vote au premier tour de la présidentielle



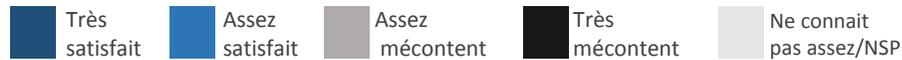
		Satisfait				Mécontent							
	Nathalie Kosciusko-Morizet	3%	31%	31%	29%	6%	34%	60%	13%	18%	46%	65%	33%
	Nicolas Sarkozy	9%	25%	23%	42%	1%	34%	65%	10%	12%	26%	69%	47%
	Nicolas Dupont-Aignan	4%	29%	31%	28%	8%	33%	59%	19%	20%	37%	41%	36%
	Laurent Wauquiez	3%	29%	32%	27%	9%	32%	59%	15%	14%	34%	62%	38%
	Jean-Luc Mélenchon	6%	26%	27%	38%	3%	32%	65%	83%	35%	18%	15%	18%
	Marine Le Pen	12%	18%	17%	51%	2%	30%	68%	8%	15%	8%	29%	88%



# Le palmarès des autres leaders politiques

Satisfaction détaillée – Détail selon le sexe et l'âge (1/2)

Q: Êtes-vous très satisfait, assez satisfait, assez mécontent ou très mécontent de l'action de ... comme dirigeant ...



« % Satisfait » selon le sexe et l'âge



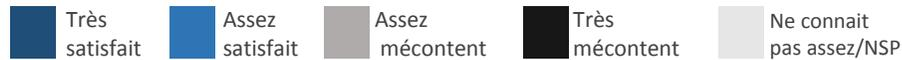
	Satisfaction					Satisfait		Mécontent			
	Très satisfait	Assez satisfait	Assez mécontent	Très mécontent	Ne connaît pas assez/NSP	Hommes	Femmes	18-34 ans			
	11%	43%	25%	19%	2%	54%	44%	58%	51%	53%	
	5%	37%	27%	23%	8%	42%	50%	42%	41%	38%	
	4%	38%	35%	20%	3%	42%	55%	41%	43%	47%	
	4%	34%	34%	26%	2%	38%	60%	38%	37%	41%	
	2%	33%	32%	19%	14%	35%	51%	35%	35%	37%	
	3%	32%	32%	28%	5%	35%	60%	33%	36%	36%	



# Le palmarès des autres leaders politiques

Satisfaction détaillée – Détail selon le sexe et l'âge (2/2)

Q: Êtes-vous très satisfait, assez satisfait, assez mécontent ou très mécontent de l'action de ... comme dirigeant ...



« % Satisfait » selon le sexe et l'âge



						Satisfait	Mécontent	Hombres	Femmes	18-34 ans	
	Nathalie Kosciusko-Morizet	3%	31%	31%	29%	6%	34%	60%	35%	33%	34%
	Nicolas Sarkozy	9%	25%	23%	42%	1%	34%	65%	30%	37%	34%
	Nicolas Dupont-Aignan	4%	29%	31%	28%	8%	33%	59%	34%	31%	34%
	Laurent Wauquiez	3%	29%	32%	27%	9%	32%	59%	32%	33%	33%
	Jean-Luc Mélenchon	6%	26%	27%	38%	3%	32%	65%	35%	30%	47%
	Marine Le Pen	12%	18%	17%	51%	2%	30%	68%	34%	27%	29%



# Le palmarès des autres leaders politiques

Les Podiums

Q: Êtes-vous très satisfait, assez satisfait, assez mécontent ou très mécontent de l'action de ... comme dirigeant ...

## Ensemble des Français

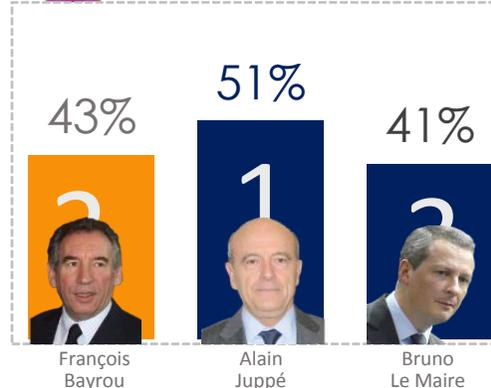
Note : Les ex-æquo sont départagés par le taux de mécontents.



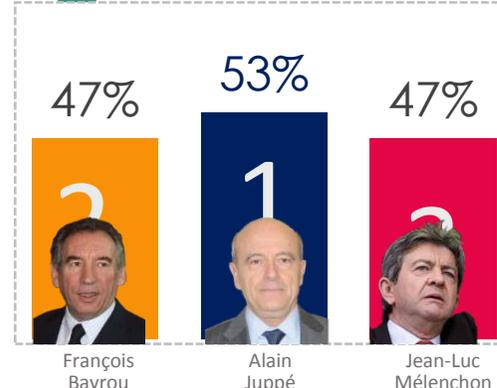
## ♂ Hommes



## ♀ Femmes



## 👤 18-34 ans



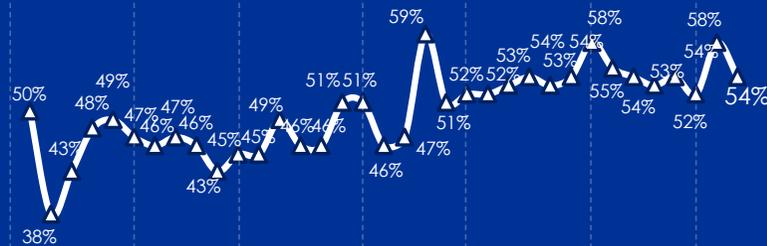


# Le palmarès des autres leaders politiques

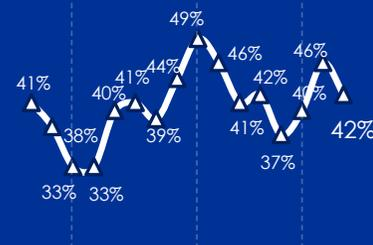
Evolution de la satisfaction (1/4)

Q: Êtes-vous très satisfait, assez satisfait, assez mécontent ou très mécontent de l'action de ... comme dirigeant ...

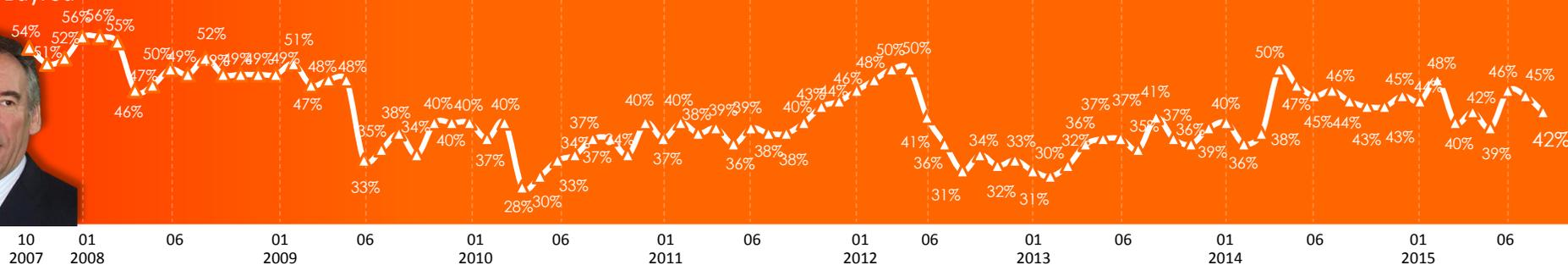
Alain Juppé



Bruno Le Maire



François Bayrou

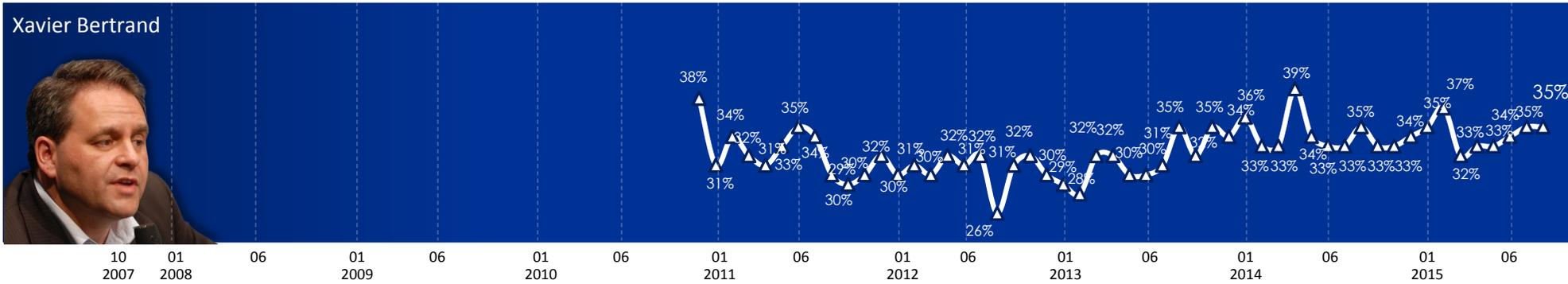

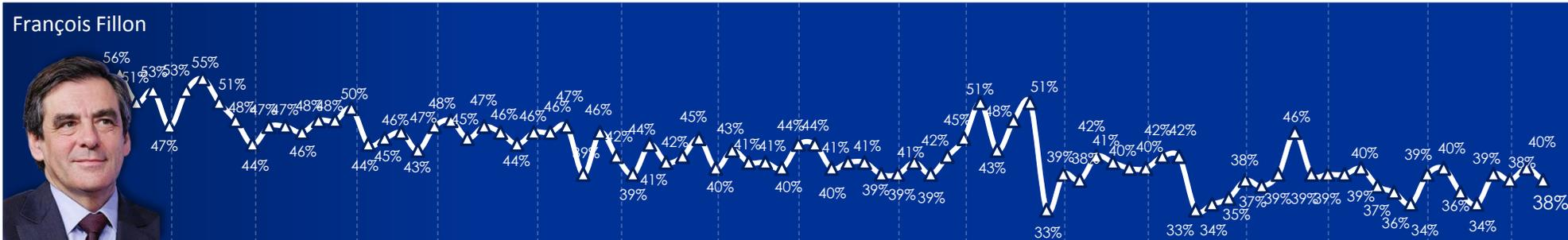




# Le palmarès des autres leaders politiques

Evolution de la satisfaction (2/4)

Q: Êtes-vous très satisfait, assez satisfait, assez mécontent ou très mécontent de l'action de ... comme dirigeant ...





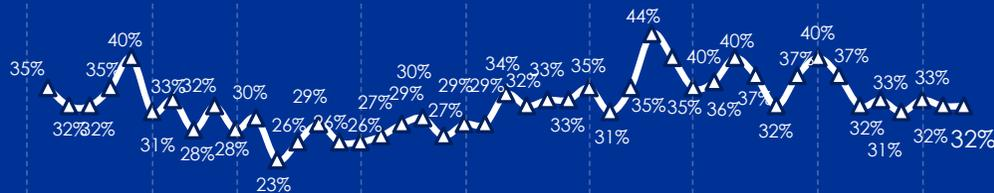


# Le palmarès des autres leaders politiques

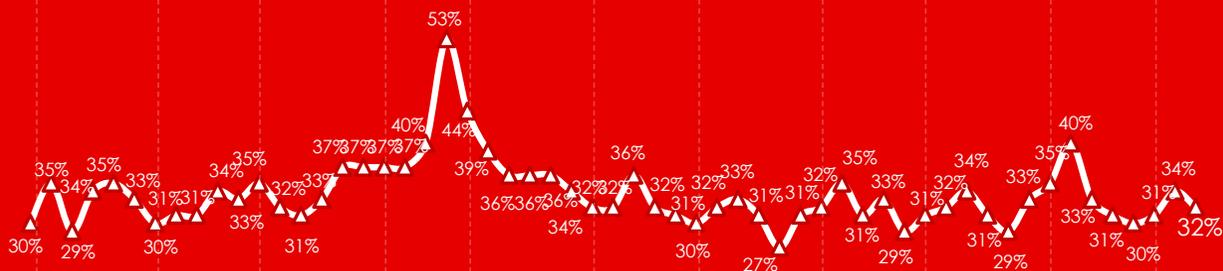
Evolution de la satisfaction (4/4)

Q: Êtes-vous très satisfait, assez satisfait, assez mécontent ou très mécontent de l'action de ... comme dirigeant ...

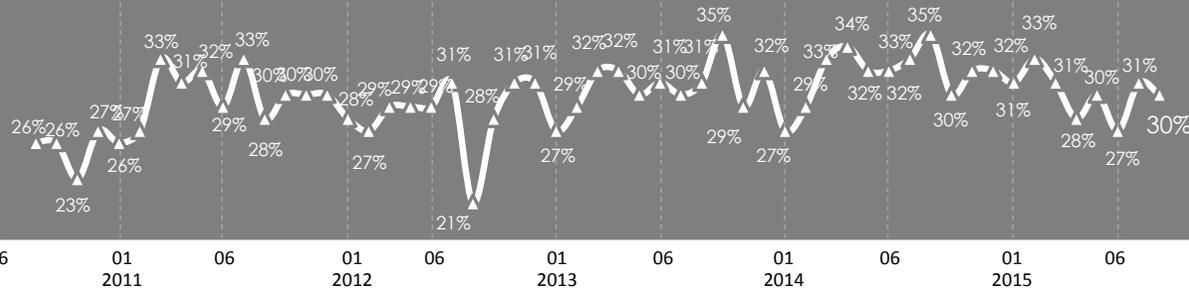
Laurent Wauquiez



Jean-Luc Mélenchon



Marine Le Pen







*“opinionway*

15 place de la République 75003 Paris

